

SMART SUPERIOR SOLUTION



SERIES

Reflex Glossy

Basic Solid

Soft Matt

SM

Premium Wood

PW

Metal

MT

Marble

Concrete

CC

Fabric

FB

RG

K

K K K K K K K K K K K K K K K K K K K

K

Features and Advantages



กันไฟลาม Fire Retardant ECO

เป็นมิตรต่อสิ่งแวด<mark>ล</mark>้อม

Living Condition Environment-friendly



ดูแลรักษาง่าย

Easy Maintenance with the Special Surface Treatment



้ติดตั้งได้ทุกมิติงอง<mark>พื้น</mark>ผิว

Execellent Work-ability For Three Dimensional Shaped Form



ทนทาน<mark>ต่</mark>อการใช้งาน กลางแจ้ง

Durable For Outdoor Application



ทนต่อสารเคมีกัดกร่<mark>ว</mark>น

Chemical Resistance



สามาร<mark>ถทำลวดลาย</mark> พิเศษได้

Beyond Design



ป้องกันรอยขีดง่วน

Scratch Resistance



ไร้รอยต่อ ยาวมากถึง 50 เมตร

50 Meters per Roll

Eco-friendly TODA เป็นฟิล์มที่เป็นมิตรกับสิ่งแวดล้อมและให้ความสำคัญด้านสุงภาพของผู้ใช้งาน Heavy Metal ปราศจากโลหะหนักที่เป็นอันตราย (ตะกั่ว, แคดเมียม, ปรอท, โครเมียม, เฮกซะวาเลนต์ ฯลฯ) ไม่มี ฟอร์มาลดีไฮด์ (HCHO) ซึ่งเป็นสาเหตุของการป่วยภาวะผิดปกติด้านสุขภาพทางตา จมูก ลำคอ การหายใจในส่วน ล่าง ผิวหนัง ลดการระเหยของสารอินทรีย์ (TVOC, โทลูอีน ฯลฯ)

ไม่มีสารพทาเลท(DEHP) ที่ส่งผลต่อฮอร์โมนของร่างกาย

- ผ่านการทดสอบกันไฟลาม มาตรฐานระดับสากล EN 13501-1 Class B-s1, d0
- ผ่านมาตรฐานความปลอดภัยของผลิตภัณฑ์สำหรับเด็กที่เป็นข้อกำหนดด้านความปลอดภัย เกี่ยวกับสารเคมีอันตราย
- มีประสิทธิภาพดีเยี่ยมในการยับยั้งการเกิดเชื้อรา ซึ่งช่วยรักษาสภาพแวดล้อมโดยรอบให้น่าอยู่

Interior Film TODA สามารถติดตั้งได้บนพื้นผิวเรียบเทือบทุกประเภท อาทิเช่น ไม้เอ็มดีเอฟ ไม้อัด เหล็ก กระจก อลูมิเนียม วีว่า ยิปซัม สมาร์ทบอร์ด WPC และแผ่นพลาสวูด หรือแม้กระทั่งผนังงานคอนโดในปัจจุบัน อย่างเช่น ผนังพรีแคส รวมถึงงานเฟอร์นิเจอร์เดิมที่ปิด ผิวด้วยแผ่นลามิเนต ก็สามารถฟิล์มทับผิวเดิมได้ทันที



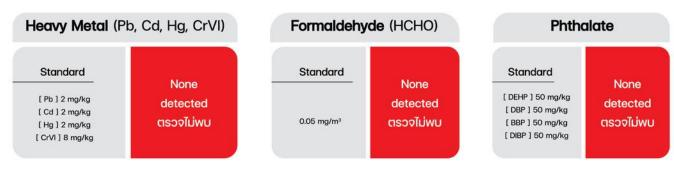
Structure Film

โครงสร้างซั้นฟิล์ม

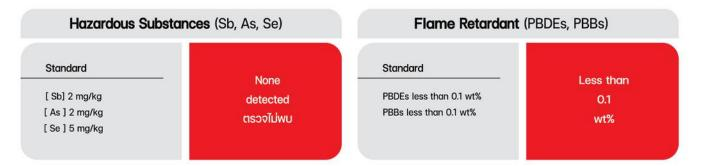
Environment

ด้านสิ่งแวดล้อม เราใส่ใจด้านสิ่งแวดล้อม TODA Interior Film เป็นฟิล์มที่เป็นมิตรกับสิ่งแวดล้อม และใส่ใจเกี่ยวกับสุงภาพของผู้ใช้

- ปราศจากโลหะหนักที่เป็นอันตราย (ตะกั่ว, แคดเมียม, ปรอท, โครเมียม, เฮกซะวาเลนต์ ฯลฯ)
- ไม่มีฟอร์มาลดีไฮด์ (HCHO) ซึ่งเป็นสาเหตุของการป่วยภาวะปกติด้านสุขภาพทางตา จมูก ลำคอ ระบบทางเดินหายใจ ผิวหนัง
- ลดการระเหยของสารอินทรีย์ (TVOC, โทลูอีน ฯลฯ)
- ถึงมาตรฐานความปลอดภัยของผลิตภัณฑ์สำหรับเด็กที่เป็นข้อกำหนดด้านความปลอดภัยเกี่ยวกับ สารเคมีอันตราย
- มีประสิทธิภาพดีเยี่ยม ในการยับยั้งการเกิดเชื้อรา ซึ่งช่วยรักษาสภาพแวดล้วมโดยรอบให้น่าอยู่



เทณฑ์สารเคมีอันตราย สำหรับมาตรฐานความปลอดภัยของผลิตภัณฑ์เกี่ยวกับเด็ก



ความปลอดภัย

เราใส่ใจในความปลอดภัย TODA Interior Film เป็นฟิล์มตกแต่งภายใน ที่มีความปลอดภัย สามารถใช้ในทุกสภาพแวดล้อมได้อย่างดีเยี่ยม ไม่ลามไฟ และมีความเสถียรภาพอย่างมากด้านคุณภาพ

| Test Method | Parameter | Results | Class |
|--|--|---------|------------|
| EN 13823 : 2020+A1 : 2022 | FIGRAO.2MJ (W/s) | 78.9 | B - s1, d0 |
| | FIGRAO.4MJ (W/s) | 55.2 | |
| | LFS < edge of specimen | Yes | |
| | THR600s(MJ) | 1.6 | |
| | SMOGRA(m ² /s ²) | 24.9 | |
| | TPS600s(m²) | 33.7 | |
| | Flaming particles or droplets within 600s (Yes/No); Combustion time, if any burning time: (≤10s / >10s) | No | |
| EN ISO 11925-2 : 2020 Exposure = 30 s | Fs ≤ 150 mm within 60s | Yes | |
| | Ignition of the filter paper within 60s | No | |

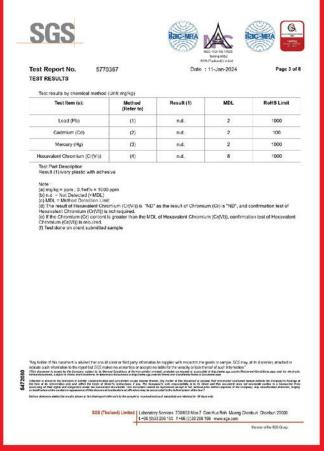
การทนทานต่อสารเคมี

หลังจากการสัมผัสกับสารจำพวกนี้ภายใน 24 ซม. สามารถใช้แอลกอฮอลล์ หรือน้ำยาทำความสะอาด ที่มีค่า pH เป็นกลางเซ็ดทำความสะอาดคราบเหล่านี้ได้



TEST REPORT






No Heavy Metal Content

ไม่พบโลหะหนัก

RoHS มาตรฐานเพื่อสิ่งแวดล้อม







Interior Film Installation

งั้นตอนการติดตั้ง Interior Film

การเตรียมความพร้อมในการติดตั้งฟิล์มตกแต่งภายใน ก่อนติดตั้งต้องตรวจสอบลักษณะ และสภาพของวัสดูที่ต้องการติดตั้งฟิล์มตกแต่งภายใน

- กรณีเป็นไม้ MDF ควรจะใช้ไม้ MDF ที่มีความละเจียด เรียบเนียน สม่ำเสมอกันตลอดทั้งแผ่น เพื่อความคงทนของฟิล์มตกแต่งภายใน
- การปรับพื้นผิวควรทำด้วยความเข้าใจลักษณ<u>ะต่างๆของพื้นผิวดังต่อไปนี้ แบ่งออกเป็น 2 กรณี</u>
 - กรณีพื้นผิวที่ทาสี ควรทำความสะอาดสิ่งสกปรก และซ่อมแซมพื้นผิวที่เสียหายก่อน
 - กรณีพื้นผิวที่ไม่ทาสี หากพื้นผิวมีรูควรโป๊วก่อน แล้วจึงปรับพื้นผิวให้เรียบด้วยการงัดโดย ใช้กระดาษทรายก่อนติดตั้งควรตรวจสอบความถูกต้องงองฟิล์มตกแต่งภายในก่อน เช่น รหัส และผิวงองฟิล์มตกแต่งภายใน และความสม่ำเสมององสี ต้องตรวจสอบวัสดุที่ต้องการ ติดตั้งฟิล์มตกแต่งภายในว่ามีตำหนิ เช่น รอยแตก, แว็กซ์ หรือน้ำมันหรือไม่ หากมีควรเช็ดทำ ความสะอาดก่อน

การทาน้ำยาประสาน (Primer)

เวลาติดตั้งฟิล์มตกแต่งภายในควรใช้ Primer เพื่อเพิ่มประสิทธิภาพการยึดติดของกาวให้ทำงานได้สูงสุด


- หากเป็นไม้ MDF หรือไม้ PB จะดูดซึม Primer มากกว่าวัสดุอื่นๆ โดยเฉพาะบริเวณรอยตัดของ
 ขอบไม้จะดูดซึม Primer ได้ดีกว่าจึงควรทา Primer อย่างน้อย 2-3 ครั้ง
- หลังจากทา Primer ควรรออย่างน้อย 1-2 ชั่วโมง เพื่อให้ Primer แห้งและติดตั้งฟิล์มตกแต่งภายใน และควรออกแรงกดอย่างเหมาะสม





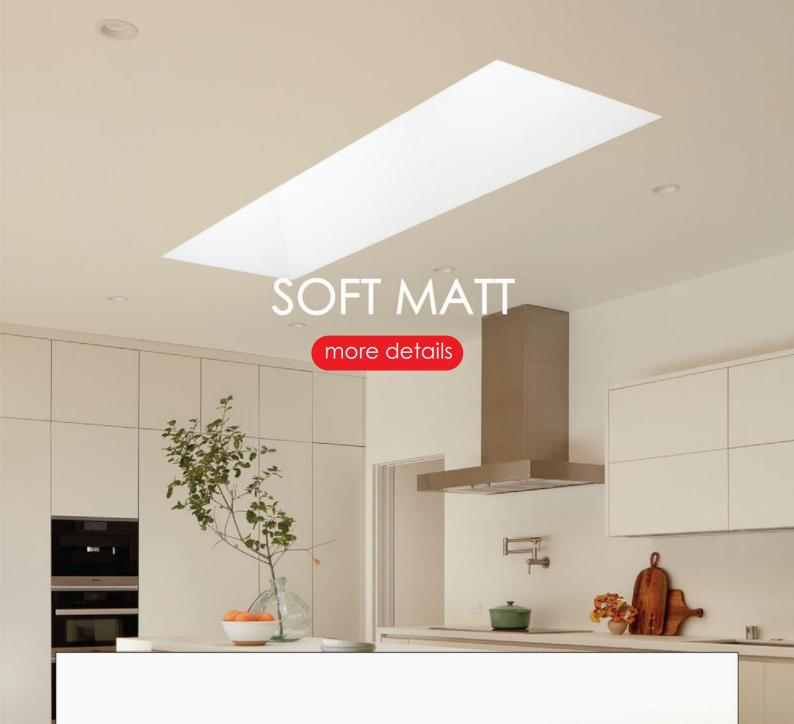
Basic Solid 💥











Soft Matt









Premium Wood



































922-13 922-14


































































Marble 🚟











| ESPRESSO | \$ 9 | \$ 12 |
|-----------------------|-------|-------|
| AMERICANO | \$ 9 | \$ 12 |
| CAFE MOCHA | \$ 10 | \$ 12 |
| CAFFLATTIE | \$ 10 | \$ 12 |
| CAPPUCCINO | \$ 10 | \$ 12 |
| CARAMEL MACCHIATO | \$ 10 | \$ 12 |
| MINT CHOCOLATE | \$ 10 | \$ 12 |
| <u>VANILLA LAJTIE</u> | \$ 10 | \$ 12 |
| WIRITIE BIRIEW | \$ 10 | \$ 12 |
| MANGO TIFA | 8 8 | \$ 10 |
| PEPPERMINT | \$ 8 | 8 1.0 |
| GINGER | \$ & | \$ 10 |
| LIEMON | \$ 8 | \$ 10 |
| JASMINE | | 0 0 |
| CAMOMILE | | - |
| BLACK TEA | 8 8 | |

Mare details Mare details Mare



Concrete 🕌

















9







Fabric 🐉



926-01







Reflex Glossy









Toda pvc leather co., Ltd.
88/11 M.1 Bang Nam Chuet, Mueang Samutsakhon,
Samutsakhon 74000

WWW.TODAPVC.COM





Email: sales@toda.co.th Line OA: @todapvc FB: TODA Hub of Furnishing IG: todapvc Tel. 02-024-9690